現地のトイレを、360度全方位、画像で確認できる!

各トイレ情報に添付しているQRコードをスマートフォンやタブレット 端末で読み込むと、トイレ内部の様子が360度見渡せます。360度の画像を 見ることで、手すりの位置関係やトイレの広さなどが分かります。体の状 態は人それぞれだからこそ、旅行前に使いやすいトイレを見つけておく ことで安心して観光を楽しめます。

360度画像の見方とトイレ内のサイズ

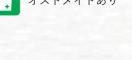
QRコードを読み込むと、以下のような画像が表示されます。画像が表示 されたら、自由にスライドできますので、気になる箇所をチェックしてみ てください。また、各トイレの写真の横に、入り口幅・トイレ縦の長さ・ト イレ横の長さを記載しています。(cm表記)

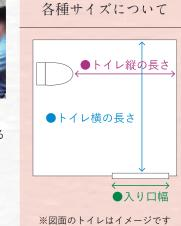


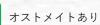
■祝■ ①QRコードを読み込む ②上のような画像が表示される ②見たい方向にスライドする



ユニバーサルシートあり









広い敷地内にある公衆トイレ です。入り口前にスロープ(横 幅103cm) があります。

住所 柳川市三橋町高畑323-1

- ●トイレ縦の長さ:156
- ●トイレ横の長さ:122
- ●入り口幅:92
- ●ドアの種類:引き戸







柳 川古文書館



●トイレ縦の長さ:155

●トイレ横の長さ:181

●ドアの種類:引き戸

【利用可能時間】9時30分~16時

●入り口幅:82

30mほどの緩やかなスロープ をのぼり館内に入れます。館内 は段差がありません。

住所 柳川市隅町71番地2

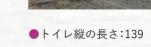




0

足湯

か



●トイレ横の長さ:233 ●入り口幅:80

●ドアの種類:引き戸 【利用可能時間】24時間







住所 柳川市弥四郎町9番地

目の前には広い駐車場があり

ます。オストメイト設備、介護

ます。



オストメイト設備に加え、トイ レ内に緊急時の電光掲示盤が あるので、耳が不自由な方も安

住所 柳川市上宮永町6番地3

- ●トイレ縦の長さ:160
- ●トイレ横の長さ:227
- ●入り口幅:87 ●ドアの種類:引き戸







5 御花



本館のトイレです。玄関にス ロープがあり、上り下りが難し い場合は、スタッフがお手伝い

住所 柳川市新外町1

- ●トイレ縦の長さ:154
- ●トイレ横の長さ:197
- ●入り口幅:121
- ●ドアの種類:引き戸 【利用可能時間】9時~18時





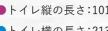






御花の敷地内にあるホテルで す。電動ドアのキレイなトイレ は、背もたれ付きで安心感があ ります。

住所 柳川市新外町1



- ●入り口幅:90
- ●ドアの種類:自動 【利用可能時間】7時~22時









●トイレ縦の長さ:137

●トイレ横の長さ:206

●ドアの種類:引き戸

【利用可能時間】8時30分~17時

●入り口幅:77

柳川観光案内所内にあるトイ レです。休憩所もあるため、落 ち着けます。

住所 柳川市沖端町35



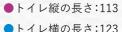


「水の郷」



記念館のトイレは、洗面台に手 すりが設置されているので、伝 い歩きをする方、小さな車椅子 を使う方におすすめです。

住所 柳川市沖端町55-1



- ●トイレ横の長さ:123
- ●入り口幅:81
- ●ドアの種類:引き戸 【利用可能時間】9時~17時







